



inventech
CONNECT

คู่มือการใช้งานระบบ

INVENTECH CONNECT

ขั้นตอนการยื่นแบบคำร้อง
เข้าร่วมประชุมด้วยตนเอง

สารบัญ

1

การเตรียมข้อมูลยื่นแบบคำร้อง
เข้าร่วมประชุมด้วยตนเอง

- ข้อมูลที่จัดส่งให้กับผู้เข้าร่วมประชุม
- การเตรียมข้อมูลและเอกสาร
- การเตรียมอุปกรณ์
- เว็บไซต์หรือที่รองรับ

2

การยื่นแบบคำร้องเข้าร่วมประชุมด้วยตนเอง

- กรอกข้อมูลผู้เข้าร่วมประชุม
- ยืนยันตัวตนผ่าน OTP
- ทำรายการสำเร็จ (ตรวจสอบความถูกต้องของข้อมูล)
- ตัวอย่างการติดตามสถานะแบบคำร้อง

3

การติดตามและแก้ไขแบบคำร้อง

4

การดาวน์โหลดคู่มือ/ วิดีโอการใช้งานระบบ

1 การเตรียมข้อมูลเพื่อยื่นแบบคำร้อง เข้าร่วมประชุมด้วยตนเอง

การยื่นแบบคำร้องผ่านระบบ Inventech Connect
สำหรับเข้าร่วมประชุมด้วยตนเองมีวิธีการ และขั้นตอนดังนี้

ข้อมูลจัดส่งให้กับผู้เข้าร่วมประชุม

ผู้เข้าร่วมประชุมจะได้รับหนังสือเชิญประชุม
และเอกสารแนบที่ทางบริษัทจัดส่งให้

- เอกสารแนบ ระบุลิงก์สำหรับเข้าร่วมประชุม

1. ยื่นแบบคำร้องเข้าร่วมประชุมผ่าน Web browser
ให้เข้าไปที่ https://***.inventech.com/123456789
หรือสแกน QR Code นี้ เพื่อเข้าสู่ระบบ และดำเนินการตามขั้นตอนดังภาพ



การเตรียมข้อมูลและเอกสาร

- สำเนาบัตรประชาชน หรือสำเนาหนังสือเดินทาง พร้อมลงนามสำเนาถูกต้อง
- เอกสารเพิ่มเติม ตามเงื่อนไขของบริษัท



เลขทะเบียนผู้ถือหุ้น



เลขประจำตัวประชาชน

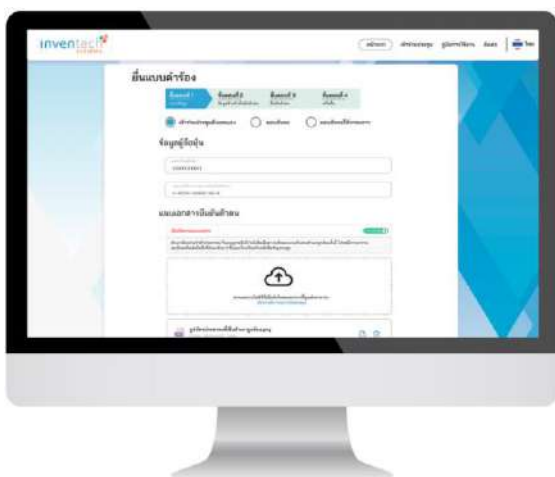
หรือ



หนังสือเดินทาง

การเตรียมอุปกรณ์

สามารถเข้าผ่านอุปกรณ์อิเล็กทรอนิกส์ คอมพิวเตอร์ และโทรศัพท์มือถือ



เว็บเบราว์เซอร์ที่รองรับ



Google Chrome



Safari



Microsoft Edge

ขั้นตอนที่ 1 | กรอกข้อมูลผู้เข้าร่วมประชุม

กรอกข้อมูลสำหรับการยื่นแบบคำร้องขอเข้าร่วมประชุมผ่านระบบ Inventech Connect ดังนี้

inventech

systems

หน้าแรก

เข้าร่วมประชุม

คู่มือการใช้งาน

ช่วยเหลือ

ไทย

ยื่นแบบคำร้อง

ขั้นตอนที่ 1

กรอกข้อมูล

ขั้นตอนที่ 2

ข้อมูลสำหรับยืนยันตัวตน

ขั้นตอนที่ 3

ยืนยันตัวตน

ขั้นตอนที่ 4

เสร็จสิ้น

☒ เข้าร่วมประชุมด้วยตนเอง

☐ มอบฉันทะ

☐ มอบฉันทะให้กรรมการ

ข้อมูลผู้ถือหุ้น

เลขทะเบียนผู้ถือหุ้น *

5588445522

เลขประจำตัวประชาชน/ เลขหนังสือเดินทาง *

1728855356584

แนบเอกสารยืนยันตัวตน

เงื่อนไขการแนบเอกสาร

อ่านเพิ่มเติม

สำเนาบัตรประชาชน/ใบอนุญาติขับขี่/หนังสือเดินทางพร้อมลงนามรับรองสำเนาถูกต้อง

ทั้งนี้ โปรดพิจารณารายละเอียดเพิ่มเติมในสิ่งที่ส่งมาด้วย 9 ซึ่งแนบไปพร้อมกับหนังสือเชิญประชุม

ลากและวางไฟล์ที่นี่เพื่ออัปโหลดนอกจากรูปที่แนบมา

เลือกไฟล์จากอุปกรณ์ของคุณ

png

สำเนาบัตรประชาชนพร้อมลงนามสำเนาถูกต้อง.png

jpg

เอกสารเพิ่มเติมเข้าร่วมประชุมด้วยตนเอง (ถ้ามี).jpg

pdf

หนังสือเชิญประชุม (ถ้ามี).pdf

☒ ข้าพเจ้ายินยอมปฏิบัติตาม [ข้อกำหนดการเข้าร่วมประชุมผ่านระบบ Inventech Connect](#)

☒ ข้าพเจ้ายินยอมให้บริษัท จัดเก็บ/ใช้ข้อมูลส่วนบุคคล ซึ่งปรากฏบนเอกสารแสดงตน เพื่อการยืนยันตัวตน และพิจารณาคำร้องเข้าร่วมประชุม โปรดอ่านเพิ่มเติมเกี่ยวกับ [เงื่อนไขและนโยบาย ข้อมูลส่วนบุคคล](#)

ย้อนกลับ

ถัดไป

เลือกรูปแบบการยื่นแบบคำร้อง เข้าร่วมประชุมด้วยตนเอง

1. กรอกข้อมูลผู้ถือหุ้น

- เลขทะเบียนผู้ถือหุ้น
- เลขประจำตัวประชาชน/
เลขหนังสือเดินทาง

2. แนบเอกสารยืนยันตัวตน

สามารถตรวจสอบเอกสารที่ต้องการ
ได้ที่เงื่อนไขการแนบเอกสาร

3. ยินยอมข้อกำหนดและเงื่อนไข

- เลือกยินยอมข้อกำหนด
การเข้าร่วมประชุมผ่านระบบ
Inventech Connect
- เลือกยินยอม เงื่อนไขและนโยบาย
ข้อมูลส่วนตัว

4. เมื่อกรอกข้อมูลครบถ้วน จากนั้นกดปุ่ม "ถัดไป"

ระบบจะตรวจสอบข้อมูลผู้ถือหุ้นจาก เลขทะเบียนผู้ถือหุ้น
และเลขประจำตัวประชาชน/เลขหนังสือเดินทางกับข้อมูลปิดสมุดทะเบียน
เพื่อตรวจสอบสิทธิการเข้าร่วมประชุมของผู้ถือหุ้น

2

การยื่นแบบคำร้อง เข้าร่วมประชุมด้วยตนเอง

ขั้นตอนที่ 2 | กรอกข้อมูลสำหรับยืนยันตัวตนผู้เข้าร่วมประชุม



1. กรอกข้อมูลสำหรับยืนยันตัวตนผู้ถือหุ้น

- อีเมลผู้ถือหุ้น
- หมายเลขโทรศัพท์มือถือผู้ถือหุ้น

2. เมื่อกรอกข้อมูลครบถ้วนแล้วให้กดปุ่ม "ถัดไป"

ขั้นตอนที่ 3 | ยืนยันตัวตนผ่าน OTP



1. กดปุ่ม "ขอ OTP"

- กรอกรหัส OTP 6 หลัก

หรือขอรหัส OTP จากอีเมล

2. กดปุ่ม "ยื่นแบบคำร้อง"

ขั้นตอนที่ 4 | ทำรายการสำเร็จ (ตรวจสอบความถูกต้องของข้อมูล)



ระบบจะแสดงข้อมูลที่ยื่นแบบคำร้องเพื่อตรวจสอบความถูกต้องของข้อมูล

- ข้อมูลผู้ถือหุ้น

จบขั้นตอนการยื่นแบบคำร้อง

เจ้าหน้าที่จะตรวจสอบข้อมูลแบบคำร้องและเอกสารยืนยันตัวตน

ผู้เข้าร่วมประชุมสามารถตรวจสอบสถานะแบบคำร้องได้ 2 ช่องทาง ดังนี้

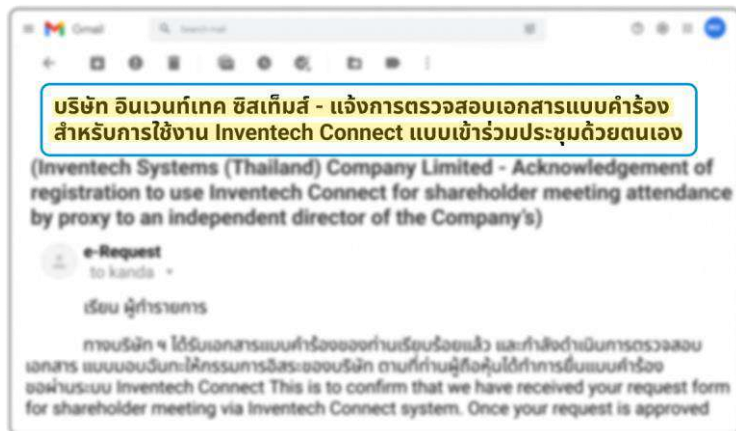
- อีเมลแจ้งการตรวจสอบแบบคำร้อง
- การติดตามสถานะแบบคำร้องผ่านระบบ Inventech Connect

ตัวอย่างการติดตามสถานะแบบคำร้อง

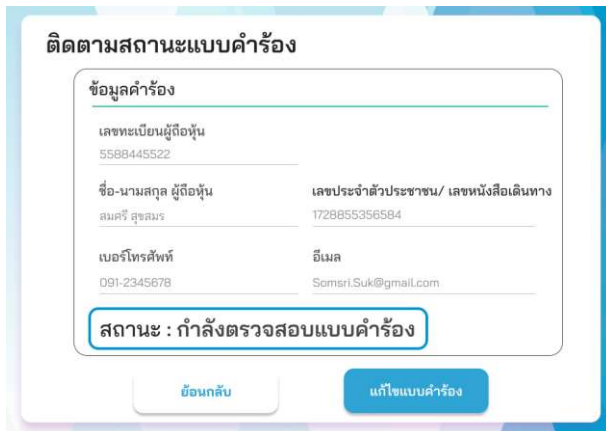
สถานะแบบคำร้องมี 3 สถานะ ดังนี้

- กำลังตรวจสอบแบบคำร้อง** คือแบบคำร้องที่รอการตรวจสอบข้อมูลของผู้ทำรายการ ความถูกต้องและครบถ้วนของเอกสารแนบเอกสารยืนยันตัวตนตามเงื่อนไขของบริษัท

อีเมลแจ้งการตรวจสอบแบบคำร้อง



สถานะกำลังตรวจสอบแบบคำร้อง



2

การยื่นแบบคำร้อง เข้าร่วมประชุมด้วยตนเอง

ตัวอย่างการติดตามสถานะแบบคำร้อง

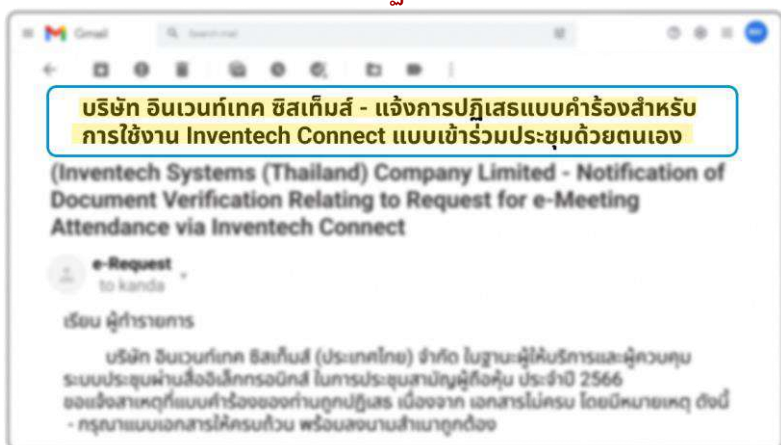
2. แบบคำร้องถูกปฏิเสธ

คือแบบคำร้องที่ไม่ผ่านการตรวจสอบจากเจ้าหน้าที่ โดยจะระบุสาเหตุแบบคำร้องถูกปฏิเสธอย่างชัดเจน

โดยอาจเกิดจาก

1. เอกสารแนบเอกสารยืนยันตัวตนไม่ครบถ้วนตามเงื่อนไขของบริษัท
2. เอกสารแนบเอกสารยืนยันตัวตนหมดอายุ
3. เอกสารแนบเอกสารยืนยันตัวตนขาดการรับรองสำเนา
4. เอกสารไม่ชัดเจน ไม่สามารถยืนยันตัวตนผู้ทำรายการได้

อีเมลแจ้งการปฏิเสธแบบคำร้อง



สถานะปฏิเสธแบบคำร้อง

ติดตามสถานะแบบคำร้อง

ข้อมูลคำร้อง

เลขทะเบียนผู้ถือหุ้น

5588445522

ชื่อ-นามสกุล ผู้ถือหุ้น

สมศรี สุขสมร

เลขประจำตัวประชาชน/ เลขหนังสือเดินทาง

1728855356584

เบอร์โทรศัพท์

091-2345678

อีเมล

Somsri.Suk@gmail.com

สถานะ : แบบคำร้องถูกปฏิเสธ

เหตุผล : เอกสารยืนยันตัวตนไม่ครบถ้วน

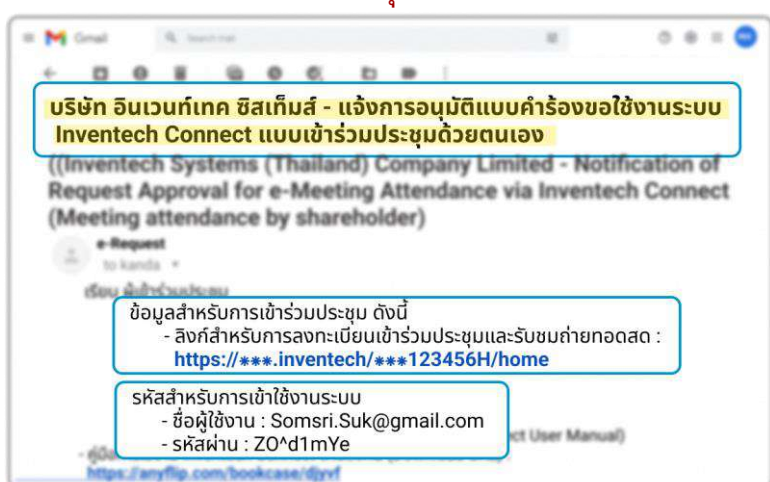
ย้อนกลับ

แก้ไขแบบคำร้อง

3. แบบคำร้องถูกอนุมัติ

คือแบบคำร้องที่ผ่านการตรวจสอบข้อมูลผู้ทำรายการความถูกต้องครบถ้วนของเอกสารยืนยันตัวตนและได้รับการอนุมัติแบบคำร้องเรียบร้อยแล้ว

อีเมลแจ้งการอนุมัติแบบคำร้อง



สถานะอนุมัติแบบคำร้อง

ติดตามสถานะแบบคำร้อง

ข้อมูลคำร้อง

เลขทะเบียนผู้ถือหุ้น

5588445522

ชื่อ-นามสกุล ผู้ถือหุ้น

สมศรี สุขสมร

เลขประจำตัวประชาชน/ เลขหนังสือเดินทาง

1728855356584

เบอร์โทรศัพท์

091-2345678

อีเมล

Somsri.Suk@gmail.com

สถานะ : แบบคำร้องถูกอนุมัติ

ย้อนกลับ

ส่งข้อมูลไปยังอีเมลอีกครั้ง

ผู้ทำรายการสามารถ ติดตามสถานะแบบคำร้อง หรือ แก้ไขแบบคำร้องได้ดังนี้

การประชุมสามัญผู้ถือหุ้น ประจำปี 2565

บริษัท อินเวนทเคค ซิสเต็มส์ (ประเทศไทย) จำกัด
และอินเวนทเคคกรุ๊ป จำกัด (มหาชน)

วันที่ 23 เมษายน 2566 เวลา 14:00 น. เป็นต้นไป



ยื่นแบบคำร้อง

ติดตามและแก้ไข

1. กดปุ่ม “ติดตามและแก้ไข”

เพื่อตรวจสอบสถานะ หรือแก้ไขแบบคำร้อง

ติดตามสถานะแบบคำร้อง

ระบุเลขเลขทะเบียนผู้ถือหุ้นที่ใช้ยื่นแบบคำร้อง

เลขทะเบียนผู้ถือหุ้น

ตรวจสอบ



2. กรอกเลขทะเบียนผู้ถือหุ้น จากนั้นกดปุ่ม “ตรวจสอบ”

กรอกเลขทะเบียนผู้ถือหุ้นที่ใช้ยื่นแบบคำร้อง
จากนั้นกดปุ่ม “ตรวจสอบ”

ยืนยันตัวตนผ่าน OTP

กรุณาระบุรหัสรักษาความปลอดภัย OTP 6 หลัก ที่ท่านได้รับทางเบอร์โทรศัพท์

โดยถูกส่งไปที่เบอร์ 0912345678

รหัสอ้างอิง AASDH

9

4

8

2

1

6

ขอ OTP

หากต้องการยืนยันตัวตนผ่านอีเมล กด

ขอรหัสจากอีเมล

ย้อนกลับ

ยืนยัน

3. ยืนยันตัวตนผ่าน OTP

- กดปุ่ม "ขอ OTP" เพื่อรับรหัสรักษาความปลอดภัย OTP 6 หลัก
- กรอก OTP ที่ได้รับ จากนั้นกดปุ่ม “ยืนยัน”

ติดตามสถานะแบบคำร้อง

ข้อมูลคำร้อง

เลขทะเบียนผู้ถือหุ้น
5588445522

ชื่อ-นามสกุล ผู้ถือหุ้น
สมศรี สุขสมร

เบอร์โทรศัพท์
091-2345678

เลขประจำตัวประชาชน/ เลขหนังสือเดินทาง
1720586521459

อีเมล
Somrit.Suk@gmail.com

สถานะ : กำลังตรวจสอบแบบคำร้อง

ย้อนกลับ

แก้ไขแบบคำร้อง

4. กดปุ่ม “แก้ไขแบบคำร้อง”

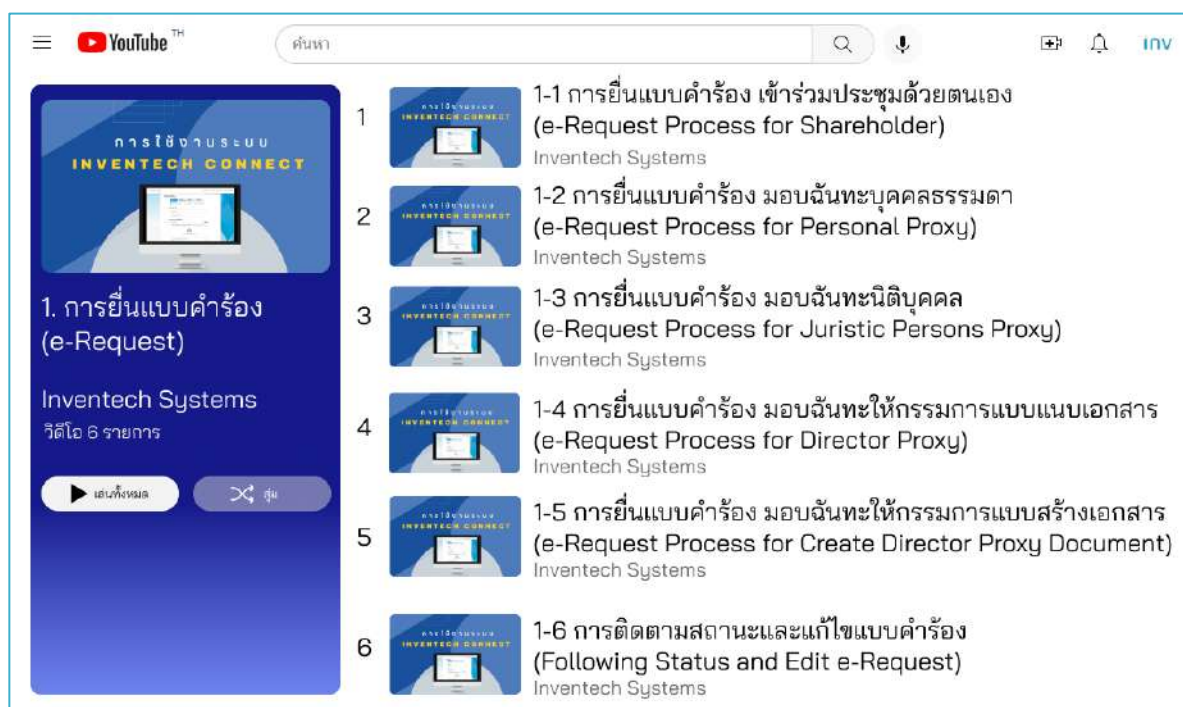
กรณีต้องการแก้ไขแบบคำร้อง ผู้ทำรายการ
สามารถทำการแก้ไขแบบคำร้องได้ดังนี้

- เปลี่ยนแปลงประเภทแบบคำร้อง
- แก้ไขข้อมูลผู้ทำรายการ
- แก้ไขเอกสารยืนยันตัวตน

ลิงก์สำหรับดาวน์โหลดคู่มือการใช้งานระบบ Inventech Connect
<https://bit.ly/3DD5jj9>



ลิงก์สำหรับรับชมวิดีโอการใช้งานระบบ Inventech Connect
<https://bit.ly/3Uo6Ajn>





inventech
CONNECT

คู่มือการใช้งานระบบ

INVENTECH CONNECT

ขั้นตอนการยื่นแบบคำร้อง มอบฉันทะ(นิติบุคคล)

สารบัญ

1

การเตรียมข้อมูลยื่นแบบคำร้อง
มอบฉันทะ (นิติบุคคล)

- ข้อมูลที่จัดส่งให้กับผู้เข้าร่วมประชุม
- การเตรียมข้อมูลและเอกสาร
- การเตรียมอุปกรณ์
- เว็บไซต์หรือที่รองรับ

2

การยื่นแบบคำร้องมอบฉันทะ(นิติบุคคล)

- กรอกข้อมูลผู้มอบฉันทะและผู้รับมอบฉันทะ
- ยืนยันตัวตนผ่าน OTP
- ทำรายการสำเร็จ (ตรวจสอบความถูกต้องของข้อมูล)
- ตัวอย่างการติดตามสถานะแบบคำร้อง

3

การติดตามและแก้ไขแบบคำร้อง

4

การดาวน์โหลดคู่มือ/ วิดีโอการใช้งานระบบ

1 การเตรียมข้อมูลเพื่อยื่นแบบคำร้อง มอบฉันทะ (นิติบุคคล)

การยื่นแบบคำร้องผ่านระบบ Inventech Connect
สำหรับการมอบฉันทะนิติบุคคลมีวิธีการ และขั้นตอนดังนี้

ข้อมูลที่จัดส่งให้กับผู้เข้าร่วมประชุม

- ผู้เข้าร่วมประชุมจะได้รับหนังสือเชิญประชุม
และเอกสารแนบที่ทางบริษัทจัดส่งให้
- เอกสารแนบ ระบุลิงก์สำหรับเข้าร่วมประชุม

1. ยื่นแบบคำร้องเข้าร่วมประชุมผ่าน Web browser
ให้เข้าไปที่ https://***.inventech/***123456R
หรือสแกน QR Code นี้ เพื่อเข้าสู่ระบบ และดำเนินการตามขั้นตอนดังภาพ



การเตรียมข้อมูลและเอกสาร

- สำเนาหนังสือรับรองบริษัท
- สำเนาบัตรประชาชน หรือสำเนาหนังสือเดินทางผู้รับมอบฉันทะ พร้อมลงนามสำเนาถูกต้อง
- สำเนาเอกสารมอบฉันทะที่กรอกข้อมูล ซึ่งมีการลงนามทั้งผู้มอบฉันทะและผู้รับมอบฉันทะเรียบร้อยแล้ว
- เอกสารเพิ่มเติม ตามเงื่อนไขของบริษัท



เลขทะเบียนผู้ถือหุ้น



หนังสือรับรอง
บริษัท



เลขประจำตัวประชาชน

หรือ



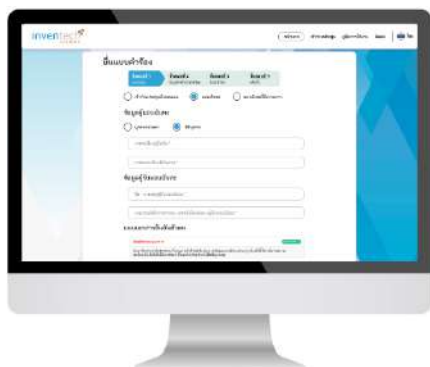
หนังสือเดินทาง



เอกสารมอบฉันทะ

การเตรียมอุปกรณ์

สามารถเข้าผ่านอุปกรณ์อิเล็กทรอนิกส์ คอมพิวเตอร์ และโทรศัพท์มือถือ



เว็บเบราว์เซอร์ที่รองรับ



Google Chrome



Safari



Microsoft Edge

2 การยื่นแบบคำร้อง มอบฉันทะ (นิติบุคคล)

ขั้นตอนที่ 1 | กรอกข้อมูลผู้มอบฉันทะและผู้รับมอบฉันทะ

กรอกข้อมูลสำหรับการยื่นแบบคำร้องขอเข้าร่วมประชุมผ่านระบบ Inventech Connect ดังนี้

ยื่นแบบคำร้อง

เลือกรูปแบบการยื่นแบบคำร้อง มอบฉันทะ

1. กรอกข้อมูลผู้ถือหุ้น

- เลือก “นิติบุคคล”
- เลขทะเบียนผู้ถือหุ้น
- เลขจดทะเบียนนิติบุคคล

2. กรอกข้อมูลผู้รับมอบฉันทะ

- ชื่อ – นามสกุลผู้รับมอบฉันทะ
- เลขประจำตัวประชาชน/
เลขหนังสือเดินทางผู้รับมอบฉันทะ

3. แบบเอกสารยืนยันตัวตน

สามารถตรวจสอบเอกสารที่ต้องการ
ได้ที่เงื่อนไขการแนบเอกสาร

4. ยินยอมข้อกำหนดและเงื่อนไข

- เลือกยินยอมข้อกำหนด
การเข้าร่วมประชุมผ่านระบบ
Inventech Connect
- เลือกยินยอม เงื่อนไขและนโยบาย
ข้อมูลส่วนตัว

5. เมื่อกรอกข้อมูลครบถ้วน จากนั้นกดปุ่ม “ถัดไป”

ขั้นตอนที่ 1

กรอกข้อมูล

ขั้นตอนที่ 2

ข้อมูลสำหรับยืนยันตัวตน

ขั้นตอนที่ 3

ยืนยันตัวตน

ขั้นตอนที่ 4

เสร็จสิ้น

☐ เข้าร่วมประชุมด้วยตนเอง
 ☒ มอบฉันทะ
 ☐ มอบฉันทะให้กรรมการ

ข้อมูลผู้ถือหุ้น

☐ บุคคลธรรมดา
 ☒ นิติบุคคล

เลขทะเบียนผู้ถือหุ้น *

5588445522

เลขจดทะเบียนนิติบุคคล *

1195538001972

ข้อมูลผู้รับมอบฉันทะ

ชื่อ - นามสกุลผู้รับมอบฉันทะ *

องอาจ อางชาติ

เลขประจำตัวประชาชน/ เลขหนังสือเดินทางผู้รับมอบฉันทะ *

1837766556840

แนบเอกสารยืนยันตัวตน

เงื่อนไขการแนบเอกสาร

อ่านเพิ่มเติม

สำเนาบัตรประจำตัวประชาชน/ใบอนุญาตขับขี่/หนังสือเดินทางพร้อมลงนามรับรองสำเนาถูกต้อง
ทั้งนี้ โปรดพิจารณารายละเอียดเพิ่มเติมในสิ่งที่ส่งมาด้วย 9 ซึ่งแนบไปพร้อมกับหนังสือเชิญประชุม



ลากและวางไฟล์ที่นี่เพื่ออัปโหลดนอกจากนี้คุณยังสามารถ
เลือกไฟล์จากอุปกรณ์ของคุณ

PNG

หนังสือรับรองบริษัท.png

🗑️

JPG

สำเนาบัตรประชาชนผู้รับมอบฉันทะพร้อมลงนามสำเนาถูกต้อง.jpg

🗑️

PDF

เอกสารมอบฉันทะ.pdf

🗑️

☒ ข้าพเจ้ายินยอมปฏิบัติตาม [ข้อกำหนดการเข้าร่วมประชุมผ่านระบบ Inventech Connect](#)

☒ ข้าพเจ้ายินยอมให้บริษัท จัดเก็บ/ใช้ข้อมูลส่วนบุคคล ซึ่งปรากฏบนเอกสารแสดงตน เพื่อการยืนยันตัวตน
และพิจารณาการเข้าร่วมประชุม โปรดอ่านเพิ่มเติมเกี่ยวกับ [เงื่อนไขและนโยบาย ข้อมูลส่วนบุคคล](#)

ย้อนกลับ

ถัดไป

ระบบจะตรวจสอบข้อมูลผู้ถือหุ้นจาก เลขทะเบียนผู้ถือหุ้น และเลขประจำตัวประชาชน/เลขหนังสือเดินทาง
กับข้อมูลปิดสมุดทะเบียน เพื่อตรวจสอบสิทธิการเข้าร่วมประชุมของผู้ถือหุ้น

2 การยื่นแบบคำร้อง มอบฉันทะ (นิติบุคคล)

ขั้นตอนที่ 2 | กรอกข้อมูลสำหรับยืนยันตัวตนผู้รับมอบฉันทะ



1. กรอกข้อมูลยืนยันตัวตนผู้รับมอบฉันทะนิติบุคคล

- อีเมลผู้รับมอบฉันทะ
- หมายเลขโทรศัพท์มือถือผู้รับมอบฉันทะ

2. เมื่อกรอกข้อมูลครบถ้วนแล้วให้กดปุ่ม "ถัดไป"

ขั้นตอนที่ 3 | ยืนยันตัวตนผ่าน OTP



1. กดปุ่ม "ขอ OTP"

- กรอกรหัส OTP 6 หลัก

หรือกรอกรหัส OTP จากอีเมล

2. กดปุ่ม "ยืนยันแบบคำร้อง"

2 การยื่นแบบคำร้อง มอบฉันทะ (นิติบุคคล)

ขั้นตอนที่ 4 | ทำรายการสำเร็จ (ตรวจสอบความถูกต้องของข้อมูล)



inventech systems | หน้าแรก | เข้าร่วมประชุม | คู่มือการใช้งาน | ช่วยเหลือ | ไทย

ยื่นแบบคำร้อง

ขั้นตอนที่ 1 กรอกข้อมูล | ขั้นตอนที่ 2 ข้อมูลสำหรับยืนยันตัวตน | ขั้นตอนที่ 3 ยืนยันตัวตน | ขั้นตอนที่ 4 เสร็จสิ้น

ทำรายการสำเร็จ

ชื่อ-นามสกุล ผู้ถือหุ้น บริษัท อินเวนทเคค ซิสเต็มส์ (ประเทศไทย) จำกัด	จำนวนหุ้น 100,000
เลขทะเบียนผู้ถือหุ้น 5588445522	เลขจดทะเบียนนิติบุคคล 1195538001972
ชื่อ-นามสกุล ผู้รับมอบฉันทะ องอาจ อางชาติ	เลขประจำตัวประชาชน/ เลขหนังสือเดินทาง 1837766556840
อีเมล ผู้รับมอบฉันทะ Ongoaj.O@gmail.com	เบอร์โทรศัพท์ ผู้รับมอบฉันทะ 090-5554848

[กลับไปหน้าหลัก](#)

Copyright 2020 Inventech System Thailand All rights reserved.

ระบบจะแสดงข้อมูลที่ยื่นแบบคำร้องเพื่อตรวจสอบความถูกต้องของข้อมูล

- ข้อมูลผู้มอบฉันทะ
- ข้อมูลผู้รับมอบฉันทะ

จบขั้นตอนการยื่นแบบคำร้อง

เจ้าหน้าที่จะตรวจสอบข้อมูลแบบคำร้องและเอกสารยืนยันตัวตน

ผู้เข้าร่วมประชุมสามารถตรวจสอบสถานะแบบคำร้องได้ 2 ช่องทาง ดังนี้

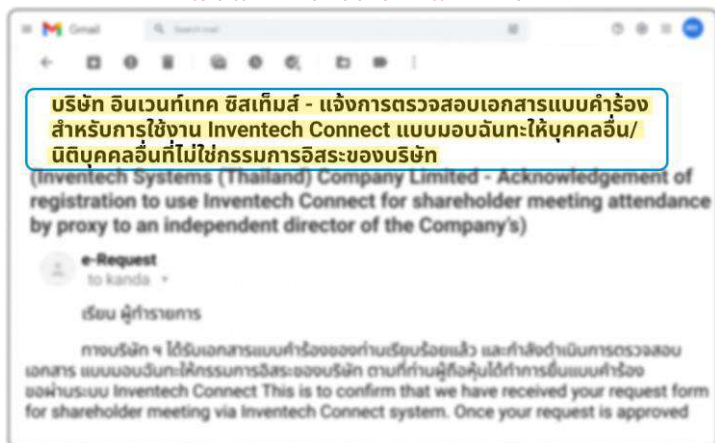
1. อีเมลแจ้งการตรวจสอบแบบคำร้อง
2. การติดตามสถานะแบบคำร้องผ่านระบบ Inventech Connect

ตัวอย่างการติดตามสถานะแบบคำร้อง

สถานะแบบคำร้องมี 3 สถานะ ดังนี้

1. กำลังตรวจสอบแบบคำร้อง คือแบบคำร้องที่รอการตรวจสอบข้อมูลของผู้ทำรายการ ความถูกต้องและครบถ้วนของเอกสารแนบเอกสารยืนยันตัวตนตามเงื่อนไขของบริษัท

อีเมลแจ้งการตรวจสอบแบบคำร้อง



สถานะกำลังตรวจสอบแบบคำร้อง



ติดตามสถานะแบบคำร้อง

ข้อมูลคำร้อง

เลขทะเบียนผู้ถือหุ้น 5588445522	เลขจดทะเบียนนิติบุคคล 1195538001972
ชื่อ-นามสกุล ผู้ถือหุ้น บริษัท อินเวนทเคค ซิสเต็มส์ (ประเทศไทย) จำกัด	เลขประจำตัวประชาชน/ เลขหนังสือเดินทาง 1837766556840
ชื่อ-นามสกุล ผู้รับมอบฉันทะ องอาจ อางชาติ	อีเมล ผู้รับมอบฉันทะ Ongoaj.O@gmail.com
เบอร์โทรศัพท์ ผู้รับมอบฉันทะ 090-5554848	

สถานะ : กำลังตรวจสอบแบบคำร้อง

[ย้อนกลับ](#) [แก้ไขแบบคำร้อง](#)

2 การยื่นแบบคำร้อง มอบฉันทะ (นิติบุคคล)

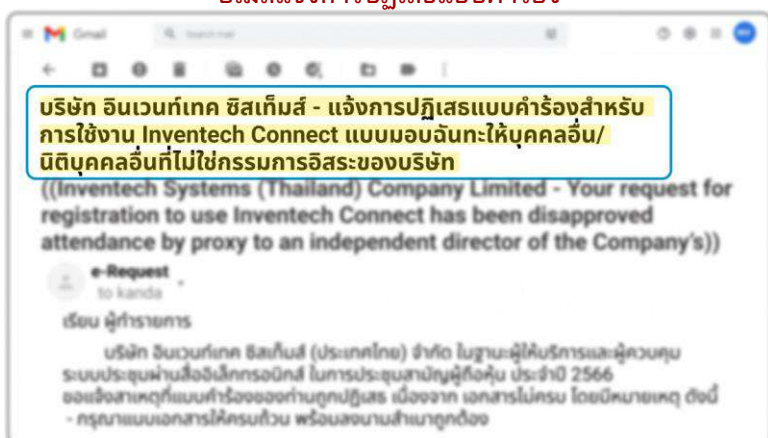
ตัวอย่างการติดตามสถานะแบบคำร้อง

2. แบบคำร้องถูกปฏิเสธ

โดยอาจเกิดจาก

1. เอกสารแนบเอกสารยืนยันตัวตนไม่ครบถ้วนตามเงื่อนไขของบริษัท
2. เอกสารแนบเอกสารยืนยันตัวตนหมดอายุ
3. เอกสารแนบเอกสารยืนยันตัวตนขาดการรับรองสำเนา
4. เอกสารไม่ชัดเจน ไม่สามารถยืนยันตัวตนผู้ทำรายการได้

อีเมลแจ้งการปฏิเสธแบบคำร้อง



สถานะปฏิเสธแบบคำร้อง

ติดตามสถานะแบบคำร้อง

ข้อมูลคำร้อง

เลขทะเบียนผู้ถือหุ้น 5588445522	เลขจดทะเบียนนิติบุคคล 1195538001972
ชื่อ-นามสกุล ผู้ถือหุ้น บริษัท อินเวนเทค ซิสเต็มส์ (ประเทศไทย) จำกัด	เลขประจำตัวประชาชน/ เลขหนังสือเดินทาง 1837766556840
ชื่อ-นามสกุล ผู้รับมอบฉันทะ องอาจ อางชาติ	อีเมล ผู้รับมอบฉันทะ Ongoj.O@gmail.com
เบอร์โทรศัพท์ ผู้รับมอบฉันทะ 090-5554848	

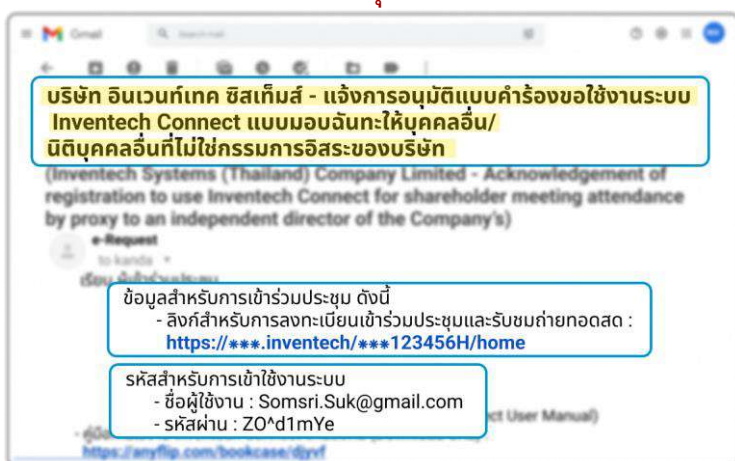
สถานะ : แบบคำร้องถูกปฏิเสธ
เหตุผล : เอกสารยืนยันตัวตนไม่ครบถ้วน

[ย้อนกลับ](#) [แก้ไขแบบคำร้อง](#)

3. แบบคำร้องถูกอนุมัติ

คือแบบคำร้องที่ผ่านการตรวจสอบข้อมูลผู้ทำรายการความถูกต้องครบถ้วนของเอกสารยืนยันตัวตนและได้รับการอนุมัติแบบคำร้องเรียบร้อยแล้ว

อีเมลแจ้งการอนุมัติแบบคำร้อง



สถานะอนุมัติแบบคำร้อง

ติดตามสถานะแบบคำร้อง

ข้อมูลคำร้อง

เลขทะเบียนผู้ถือหุ้น 5588445522	เลขจดทะเบียนนิติบุคคล 1195538001972
ชื่อ-นามสกุล ผู้ถือหุ้น บริษัท อินเวนเทค ซิสเต็มส์ (ประเทศไทย) จำกัด	เลขประจำตัวประชาชน/ เลขหนังสือเดินทาง 1837766556840
ชื่อ-นามสกุล ผู้รับมอบฉันทะ องอาจ อางชาติ	อีเมล ผู้รับมอบฉันทะ Ongoj.O@gmail.com
เบอร์โทรศัพท์ ผู้รับมอบฉันทะ 090-5554848	

สถานะ : แบบคำร้องถูกอนุมัติ

[ย้อนกลับ](#) [ส่งข้อมูลไปยังอีเมลอีกครั้ง](#)

ผู้ทำรายการสามารถ ติดตามสถานะแบบคำร้อง หรือ แก้ไขแบบคำร้องได้ดังนี้

การประชุมสามัญผู้ถือหุ้น ประจำปี 2565

บริษัท อินเวนทเศท ชีสเท็มส์ (ประเทศไทย) จำกัด
และอินเวนทเศทกรุ๊ป จำกัด (มหาชน)

วันที่ 23 เมษายน 2566 เวลา 14:00 น. เป็นต้นไป

[ยื่นแบบคำร้อง](#) [ติดตามและแก้ไข](#)

1. กดปุ่ม “ติดตามและแก้ไข”

เพื่อตรวจสอบสถานะ หรือแก้ไขแบบคำร้อง

ติดตามสถานะแบบคำร้อง

ระบุเลขทะเบียนผู้ถือหุ้นที่ใช้ยื่นแบบคำร้อง

[เลขทะเบียนผู้ถือหุ้น](#) [ตรวจสอบ](#)

2. กรอกเลขทะเบียนผู้ถือหุ้น จากนั้นกดปุ่ม “ตรวจสอบ”

กรอกเลขทะเบียนผู้ถือหุ้นที่ใช้ยื่นแบบคำร้อง
จากนั้นกดปุ่ม “ตรวจสอบ”

ยืนยันตัวตนผ่าน OTP

กรุณาระบุรหัสรักษาความปลอดภัย OTP 6 หลัก ที่ท่านได้รับทางเบอร์โทรศัพท์
โดยถูกส่งไปที่เบอร์ 0905554848
รหัสอ้างอิง AASDH

9 4 8 2 1 6 [ขอ OTP](#)

หากต้องการยืนยันตัวตนผ่านอีเมล กด [ขอรหัสจากอีเมล](#)

[ย้อนกลับ](#) [ยืนยัน](#)

3. ยืนยันตัวตนผ่าน OTP

- กดปุ่ม "ขอ OTP" เพื่อรับรหัสรักษาความปลอดภัย OTP 6 หลัก
- กรอก OTP ที่ได้รับ จากนั้นกดปุ่ม “ยืนยัน”

ติดตามสถานะแบบคำร้อง

ข้อมูลคำร้อง

เลขทะเบียนผู้ถือหุ้น 5588445522	เลขจดทะเบียนนิติบุคคล 1195538001972
ชื่อ-นามสกุล ผู้ถือหุ้น บริษัท อินเวนทเศท ชีสเท็มส์ (ประเทศไทย) จำกัด	เลขประจำตัวประชาชน/ เลขหนังสือเดินทาง 193776556840
ชื่อ-นามสกุล ผู้รับมอบฉันทะ องอาจ อาจฉาย	อีเมล ผู้รับมอบฉันทะ Ongaoj.O@gmail.com
เบอร์โทรศัพท์ ผู้รับมอบฉันทะ 090-5554848	

สถานะ : กำลังตรวจสอบแบบคำร้อง

[ย้อนกลับ](#) [แก้ไขแบบคำร้อง](#)

4. กดปุ่ม “แก้ไขแบบคำร้อง”

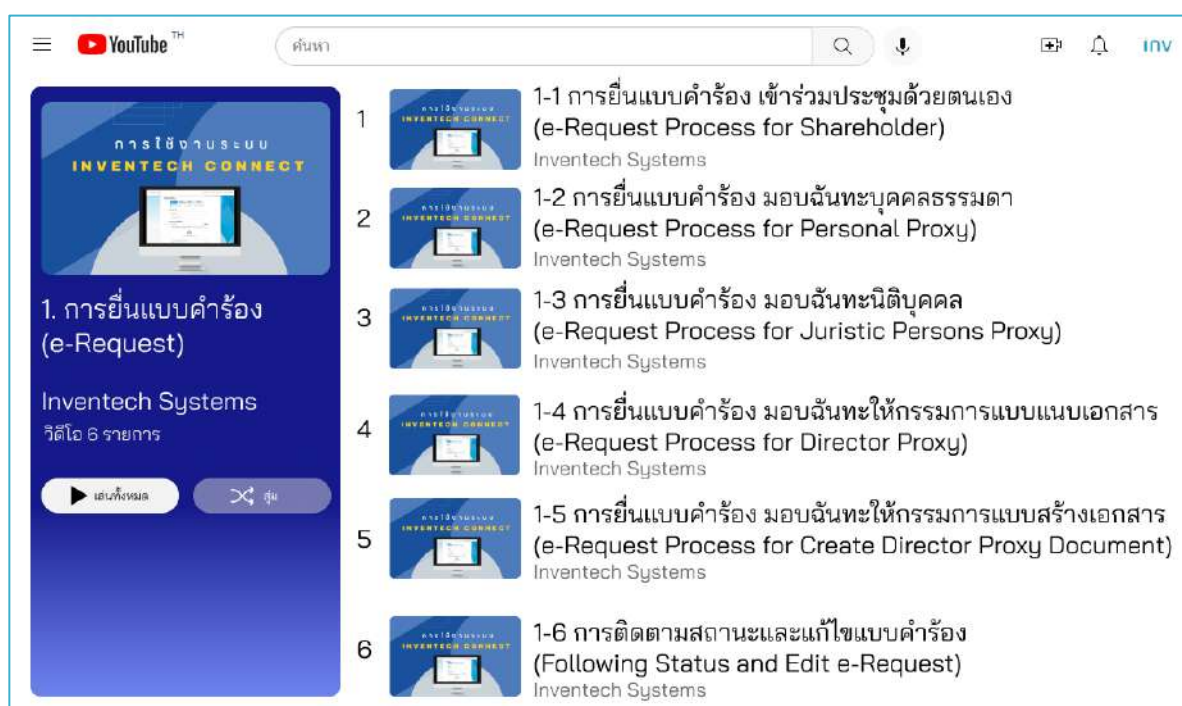
กรณีต้องการแก้ไขแบบคำร้อง ผู้ทำรายการ
สามารถทำการแก้ไขแบบคำร้องได้ดังนี้

- เปลี่ยนแปลงประเภทแบบคำร้อง
- แก้ไขข้อมูลผู้ทำรายการ
- แก้ไขข้อมูลผู้รับมอบฉันทะ
- แก้ไขเอกสารยืนยันตัวตน

ลิงก์สำหรับดาวน์โหลดคู่มือการใช้งานระบบ Inventech Connect
<https://bit.ly/3DD5jj9>



ลิงก์สำหรับรับชมวิดีโอการใช้งานระบบ Inventech Connect
<https://bit.ly/3Uo6Ajn>





inventech
CONNECT

คู่มือการใช้งานระบบ

INVENTECH CONNECT

ขั้นตอนการยื่นแบบคำร้อง มอบฉันทะ(บุคคลธรรมดา)

สารบัญ

1

การเตรียมข้อมูลยื่นแบบคำร้อง
มอบฉันทะ (บุคคลธรรมดา)

- ข้อมูลที่จัดส่งให้กับผู้เข้าร่วมประชุม
- การเตรียมข้อมูลและเอกสาร
- การเตรียมอุปกรณ์
- เว็บไซต์วีเซอร์ที่รองรับ

2

การยื่นแบบคำร้องมอบฉันทะ(บุคคลธรรมดา)

- กรอกข้อมูลผู้มอบฉันทะและผู้รับมอบฉันทะ
- ยืนยันตัวตนผ่าน OTP
- ทำรายการสำเร็จ (ตรวจสอบความถูกต้องของข้อมูล)
- ตัวอย่างการติดตามสถานะแบบคำร้อง

3

การติดตามและแก้ไขแบบคำร้อง

4

การดาวน์โหลดคู่มือ/ วิดีโอการใช้งานระบบ

1 การเตรียมข้อมูลเพื่อยื่นแบบคำร้อง มอบฉันทะ (บุคคลธรรมดา)

การยื่นแบบคำร้องผ่านระบบ Inventech Connect
สำหรับการมอบฉันทะบุคคลธรรมดามีวิธีการ และขั้นตอนดังนี้

ข้อมูลที่จัดส่งให้กับผู้เข้าร่วมประชุม

- ผู้เข้าร่วมประชุมจะได้รับหนังสือเชิญประชุม
และเอกสารแนบที่ทางบริษัทจัดส่งให้
- เอกสารแนบ ระบุลิงก์สำหรับเข้าร่วมประชุม

1. ยื่นแบบคำร้องเข้าร่วมประชุมผ่าน Web browser
ให้เข้าไปที่ https://***.inventech/***123456R
หรือสแกน QR Code นี้ เพื่อเข้าสู่ระบบ และดำเนินการตามขั้นตอนดังภาพ



การเตรียมข้อมูลและเอกสาร

- สำเนาบัตรประชาชน หรือสำเนาหนังสือเดินทางผู้มอบฉันทะ พร้อมลงนามสำเนาถูกต้อง
- สำเนาบัตรประชาชน หรือสำเนาหนังสือเดินทางผู้รับมอบฉันทะ พร้อมลงนามสำเนาถูกต้อง
- เอกสารมอบฉันทะที่กรอกข้อมูล ซึ่งมีการลงนามทั้งผู้มอบฉันทะและผู้รับมอบฉันทะเรียบร้อยแล้ว
- เอกสารเพิ่มเติม ตามเงื่อนไขของบริษัท



เลขทะเบียนผู้ถือหุ้น



เลขประจำตัวประชาชน

หรือ



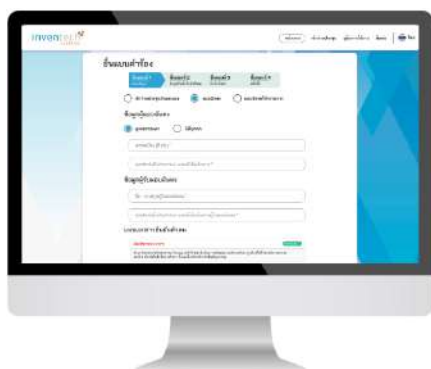
หนังสือเดินทาง



เอกสารมอบฉันทะ

การเตรียมอุปกรณ์

สามารถเข้าผ่านอุปกรณ์อิเล็กทรอนิกส์ คอมพิวเตอร์ และโทรศัพท์มือถือ



เว็บเบราว์เซอร์ที่รองรับ



Google Chrome



Safari



Microsoft Edge

2 การยื่นแบบคำร้อง มอบฉันทะ (บุคคลธรรมดา)

ขั้นตอนที่ 1 | กรอกข้อมูลผู้มอบฉันทะและผู้รับมอบฉันทะ

กรอกข้อมูลสำหรับการยื่นแบบคำร้องขอเข้าร่วมประชุมผ่านระบบ Inventech Connect ดังนี้

ยื่นแบบคำร้อง

เลือกรูปแบบการยื่นแบบคำร้อง มอบฉันทะ

ขั้นตอนที่ 1 ขั้นตอนที่ 2 ขั้นตอนที่ 3 ขั้นตอนที่ 4

กรอกข้อมูล ข้อมูลสำหรับยื่นยืนยันตัวตน ยืนยันตัวตน เสร็จสิ้น

☐ เข้าร่วมประชุมด้วยตนเอง ☒ มอบฉันทะ ☐ มอบฉันทะให้กรรมการ

ข้อมูลผู้ถือหุ้น

1. กรอกข้อมูลผู้ถือหุ้น

- เลือก "บุคคลธรรมดา"
- เลขทะเบียนผู้ถือหุ้น
- เลขประจำตัวประชาชน/
เลขหนังสือเดินทาง

☒ บุคคลธรรมดา ☐ นิติบุคคล

เลขทะเบียนผู้ถือหุ้น *

5588445522

เลขประจำตัวประชาชน/ เลขหนังสือเดินทาง *

1728855356584

ข้อมูลผู้รับมอบฉันทะ

2. กรอกข้อมูลผู้รับมอบฉันทะ

- ชื่อ - นามสกุลผู้รับมอบฉันทะ
- เลขประจำตัวประชาชน/
เลขหนังสือเดินทางผู้รับมอบฉันทะ

ชื่อ - นามสกุลผู้รับมอบฉันทะ *

องอาจ อางชาติ

เลขประจำตัวประชาชน/ เลขหนังสือเดินทางผู้รับมอบฉันทะ *

1837766556840

แนบเอกสารยืนยันตัวตน

3. แนบเอกสารยืนยันตัวตน

สามารถตรวจสอบเอกสารที่ต้องการ
ได้ที่เงื่อนไขการแนบเอกสาร

เงื่อนไขการแนบเอกสาร อ่านเพิ่มเติม

สำเนาบัตรประชาชน/ใบอนุญาตขับขี่/หนังสือเดินทางพร้อมลงนามรับรองสำเนาถูกต้อง
ทั้งนี้ โปรดพิจารณารายละเอียดเพิ่มเติมในสิ่งที่ส่งมาด้วย 9 ซึ่งแนบไปพร้อมกับหนังสือเชิญประชุม

ลากและวางไฟล์ที่นี่เพื่ออัปโหลดจากนี้คุณยังสามารถ
เลือกไฟล์จากอุปกรณ์ของคุณ

4. ยินยอมข้อกำหนดและเงื่อนไข

- เลือกยินยอมข้อกำหนด
การเข้าร่วมประชุมผ่านระบบ
Inventech Connect
- เลือกยินยอม เงื่อนไขและนโยบาย
ข้อมูลส่วนตัว

PNG สำเนาบัตรประชาชนผู้มอบฉันทะพร้อมลงนามสำเนาถูกต้อง.png

JPG สำเนาบัตรประชาชนผู้รับมอบฉันทะพร้อมลงนามสำเนาถูกต้อง.jpg

PDF เอกสารมอบฉันทะ.pdf

☒ ข้าพเจ้ายินยอมปฏิบัติตาม [ข้อกำหนดการเข้าร่วมประชุมผ่านระบบ Inventech Connect](#)

☒ ข้าพเจ้ายินยอมให้บริษัท จัดเก็บ/ใช้ข้อมูลส่วนบุคคล ซึ่งปรากฏบนเอกสารแสดงตน เพื่อการยืนยันตัวตน
และพิจารณาการร้องขอเข้าร่วมประชุม โปรดอ่านเพิ่มเติมเกี่ยวกับ [เงื่อนไขและนโยบาย ข้อมูลส่วนบุคคล](#)

ย้อนกลับ

ถัดไป

5. เมื่อกรอกข้อมูลครบถ้วน จากนั้นกดปุ่ม "ถัดไป"

ระบบจะตรวจสอบข้อมูลผู้ถือหุ้นจาก เลขทะเบียนผู้ถือหุ้น และเลขประจำตัวประชาชน/เลขหนังสือเดินทาง
กับข้อมูลปิดสมุดทะเบียน เพื่อตรวจสอบสิทธิการเข้าร่วมประชุมของผู้ถือหุ้น

2 การยื่นแบบคำร้อง มอบฉันทะ (บุคคลธรรมดา)

ขั้นตอนที่ 2 | กรอกข้อมูลสำหรับยืนยันตัวตนผู้ถือหุ้นและผู้รับมอบฉันทะ

ยื่นแบบคำร้อง

ขั้นตอนที่ 1

ขั้นตอนที่ 2

ขั้นตอนที่ 3

ขั้นตอนที่ 4

กรอกข้อมูล

ข้อมูลสำหรับยืนยันตัวตนผู้ถือหุ้น

อีเมลผู้ถือหุ้น

Somsri.Suk@gmail.com

หมายเลขโทรศัพท์มือถือผู้ถือหุ้น

091-2345678

การยืนยันตัวตนผู้รับมอบฉันทะ

อีเมลผู้รับมอบฉันทะ *

Ongoaj.O@gmail.com

หมายเลขโทรศัพท์มือถือผู้รับมอบฉันทะ *

090-5554848

ย้อนกลับ

ถัดไป

1. กรอกข้อมูลสำหรับยืนยันตัวตนผู้ถือหุ้น

- อีเมลผู้ถือหุ้น
- หมายเลขโทรศัพท์มือถือผู้ถือหุ้น

2. กรอกข้อมูลยืนยันตัวตนผู้รับมอบฉันทะ

- อีเมลผู้รับมอบฉันทะ
- หมายเลขโทรศัพท์มือถือผู้รับมอบฉันทะ

3. เมื่อกรอกข้อมูลครบถ้วนแล้วให้กดปุ่ม "ถัดไป"

Copyright 2020 Inventech System Thailand All rights reserved.



ขั้นตอนที่ 3 | ยืนยันตัวตนผ่าน OTP

ยื่นแบบคำร้อง

ขั้นตอนที่ 1

ขั้นตอนที่ 2

ขั้นตอนที่ 3

ขั้นตอนที่ 4

กรอกข้อมูล

ข้อมูลสำหรับยืนยันตัวตน

ยืนยันตัวตน

เสร็จสิ้น

ยืนยันตัวตนผ่าน OTP

กรุณาระบุรหัสรักษาความปลอดภัย OTP 6 หลัก ที่ท่านได้รับทางเบอร์โทรศัพท์ โดยถูกส่งไปที่เบอร์ 0912345678 รหัสอ้างอิง ACEDG

9

4

8

2

1

6

ขอ OTP

หากต้องการยืนยันตัวตนผ่านอีเมล กด

ขอรหัสจากอีเมล

ย้อนกลับ

ยื่นแบบคำร้อง

1. กดปุ่ม "ขอ OTP"

- กรอกรหัส OTP 6 หลัก

หรือกรอกรหัส OTP จากอีเมล

2. กดปุ่ม "ยื่นแบบคำร้อง"

Copyright 2020 Inventech System Thailand All rights reserved.



2 การยื่นแบบคำร้อง มอบฉันทะ (บุคคลธรรมดา)

ขั้นตอนที่ 4 | ทำรายการสำเร็จ (ตรวจสอบความถูกต้องของข้อมูล)



inventech systems | หน้าแรก | เข้าร่วมประชุม | คู่มือการใช้งาน | ช่วยเหลือ | ไทย

ยื่นแบบคำร้อง

ขั้นตอนที่ 1 กรอกข้อมูล | **ขั้นตอนที่ 2 ข้อมูลสำหรับยื่นฉันทะ** | ขั้นตอนที่ 3 ยื่นฉันทะ | ขั้นตอนที่ 4 เสร็จสิ้น

ทำรายการสำเร็จ

ชื่อ-นามสกุล ผู้ถือหุ้น สมศรี สุขสมร	จำนวนหุ้น 100,000
เลขทะเบียนผู้ถือหุ้น 5588445522	เลขประจำตัวประชาชน/ เลขหนังสือเดินทาง 1728855356584
อีเมลผู้มอบฉันทะ Somsri.Suk@gmail.com	เบอร์โทรศัพท์ผู้มอบฉันทะ 091-2345678
ชื่อ-นามสกุล ผู้รับมอบฉันทะ องอาจ อางชาติ	เลขประจำตัวประชาชน/ เลขหนังสือเดินทาง 1837766556840
อีเมล ผู้รับมอบฉันทะ Ongoaj.O@gmail.com	เบอร์โทรศัพท์ ผู้รับมอบฉันทะ 090-5554848

[กลับไปหน้าหลัก](#)

Copyright 2020 Inventech System Thailand All rights reserved.

ระบบจะแสดงข้อมูลที่ยื่นแบบคำร้องเพื่อตรวจสอบความถูกต้องของข้อมูล

- ข้อมูลผู้มอบฉันทะ
- ข้อมูลผู้รับมอบฉันทะ

จบขั้นตอนการยื่นแบบคำร้อง

เจ้าหน้าที่จะตรวจสอบข้อมูลแบบคำร้องและเอกสารยืนยันตัวตน

ผู้เข้าร่วมประชุมสามารถตรวจสอบสถานะแบบคำร้องได้ 2 ช่องทาง ดังนี้

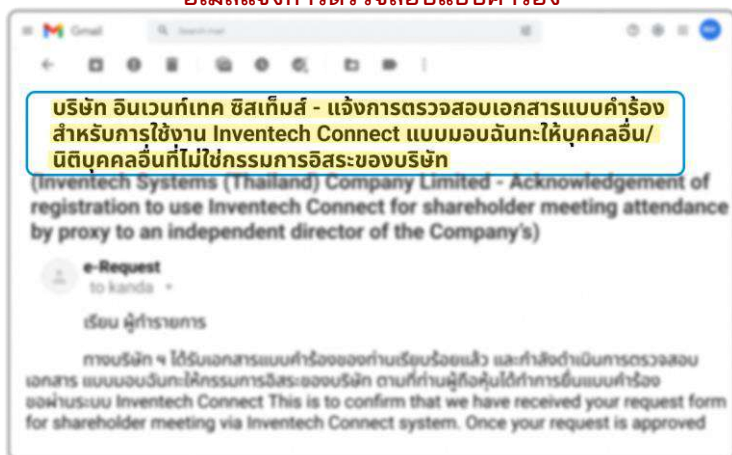
1. อีเมลแจ้งการตรวจสอบแบบคำร้อง
2. การติดตามสถานะแบบคำร้องผ่านระบบ Inventech Connect

ตัวอย่างการติดตามสถานะแบบคำร้อง

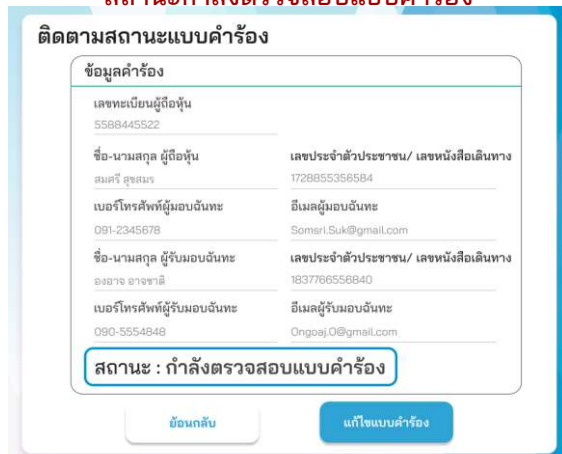
สถานะแบบคำร้องมี 3 สถานะ ดังนี้

1. กำลังตรวจสอบแบบคำร้อง คือแบบคำร้องที่รอการตรวจสอบข้อมูลของผู้ทำรายการ ความถูกต้องและครบถ้วนของเอกสารแนบเอกสารยืนยันตัวตนตามเงื่อนไขของบริษัท

อีเมลแจ้งการตรวจสอบแบบคำร้อง



สถานะกำลังตรวจสอบแบบคำร้อง



ติดตามสถานะแบบคำร้อง

ข้อมูลคำร้อง

เลขทะเบียนผู้ถือหุ้น 5588445522	เลขประจำตัวประชาชน/ เลขหนังสือเดินทาง 1728855356584
ชื่อ-นามสกุล ผู้ถือหุ้น สมศรี สุขสมร	อีเมลผู้มอบฉันทะ Somsri.Suk@gmail.com
เบอร์โทรศัพท์ผู้มอบฉันทะ 091-2345678	ชื่อ-นามสกุล ผู้รับมอบฉันทะ องอาจ อางชาติ
เบอร์โทรศัพท์ผู้รับมอบฉันทะ 090-5554848	อีเมลผู้รับมอบฉันทะ Ongoaj.O@gmail.com

สถานะ : กำลังตรวจสอบแบบคำร้อง

[ย้อนกลับ](#) [แก้ไขแบบคำร้อง](#)

2 การยื่นแบบคำร้อง มอบฉันทะ (บุคคลธรรมดา)

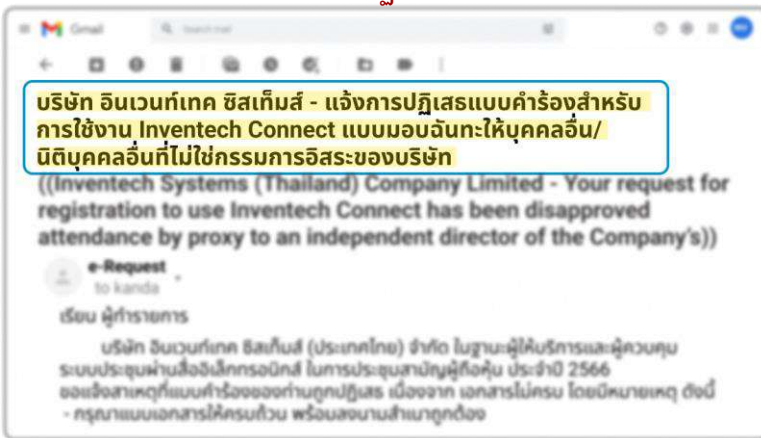
ตัวอย่างการติดตามสถานะแบบคำร้อง

2. แบบคำร้องถูกปฏิเสธ

โดยอาจเกิดจาก

1. เอกสารแนบเอกสารยืนยันตัวตนไม่ครบถ้วนตามเงื่อนไขของบริษัท
2. เอกสารแนบเอกสารยืนยันตัวตนหมดอายุ
3. เอกสารแนบเอกสารยืนยันตัวตนขาดการรับรองสำเนา
4. เอกสารไม่ชัดเจน ไม่สามารถยืนยันตัวตนผู้ทำรายการได้

อีเมลแจ้งการปฏิเสธแบบคำร้อง



สถานะปฏิเสธแบบคำร้อง

ติดตามสถานะแบบคำร้อง

ข้อมูลคำร้อง

เลขทะเบียนผู้ถือหุ้น 5588445522	เลขประจำตัวประชาชน/ เลขหนังสือเดินทาง 1728855356584
ชื่อ-นามสกุล ผู้ถือหุ้น สมศรี สุขสมร	อีเมลผู้มอบฉันทะ Somari.Suk@gmail.com
เบอร์โทรศัพท์ผู้มอบฉันทะ 091-2345678	ชื่อ-นามสกุล ผู้รับมอบฉันทะ องอาจ อางชาลี
เบอร์โทรศัพท์ผู้รับมอบฉันทะ 090-5554848	อีเมลผู้รับมอบฉันทะ Ongoj.O@gmail.com

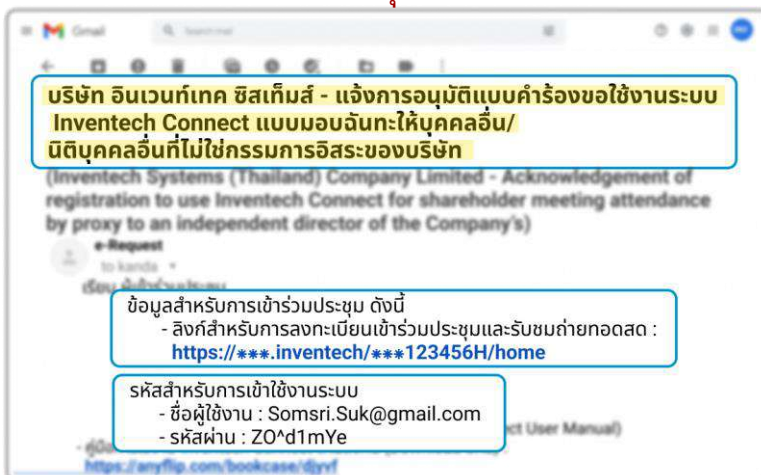
สถานะ : แบบคำร้องถูกปฏิเสธ
เหตุผล : เอกสารยืนยันตัวตนไม่ครบถ้วน

[ย้อนกลับ](#) [แก้ไขแบบคำร้อง](#)

3. แบบคำร้องถูกอนุมัติ

คือแบบคำร้องที่ผ่านการตรวจสอบข้อมูลผู้ทำรายการความถูกต้องครบถ้วนของเอกสารยืนยันตัวตนและได้รับการอนุมัติแบบคำร้องเรียบร้อยแล้ว

อีเมลแจ้งการอนุมัติแบบคำร้อง



สถานะอนุมัติแบบคำร้อง

ติดตามสถานะแบบคำร้อง

ข้อมูลคำร้อง

เลขทะเบียนผู้ถือหุ้น 5588445522	เลขประจำตัวประชาชน/ เลขหนังสือเดินทาง 1728855356584
ชื่อ-นามสกุล ผู้ถือหุ้น สมศรี สุขสมร	อีเมลผู้มอบฉันทะ Somari.Suk@gmail.com
เบอร์โทรศัพท์ผู้มอบฉันทะ 091-2345678	ชื่อ-นามสกุล ผู้รับมอบฉันทะ องอาจ อางชาลี
เบอร์โทรศัพท์ผู้รับมอบฉันทะ 090-5554848	อีเมลผู้รับมอบฉันทะ Ongoj.O@gmail.com

สถานะ : แบบคำร้องถูกอนุมัติ

[ย้อนกลับ](#) [ส่งข้อมูลไปยังอีเมลอีกครั้ง](#)

ผู้ทำรายการสามารถ ติดตามสถานะแบบคำร้อง หรือ แก้ไขแบบคำร้องได้ดังนี้

การประชุมสามัญผู้ถือหุ้น ประจำปี 2565

บริษัท อินเวนทเคค ซิสเต็มส์ (ประเทศไทย) จำกัด
และอินเวนทเทคกรุ๊ป จำกัด (มหาชน)

วันที่ 23 เมษายน 2566 เวลา 14:00 น. เป็นต้นไป

ยื่นแบบคำร้อง

ติดตามและแก้ไข



1. กดปุ่ม “ติดตามและแก้ไข”

เพื่อตรวจสอบสถานะ หรือแก้ไขแบบคำร้อง

ติดตามสถานะแบบคำร้อง

ระบุเลขทะเบียนผู้ถือหุ้นที่ใช้ยื่นแบบคำร้อง

เลขทะเบียนผู้ถือหุ้น

ตรวจสอบ



2. กรอกเลขทะเบียนผู้ถือหุ้น จากนั้นกดปุ่ม “ตรวจสอบ”

กรอกเลขทะเบียนผู้ถือหุ้นที่ใช้ยื่นแบบคำร้อง
จากนั้นกดปุ่ม “ตรวจสอบ”

ยืนยันตัวตนผ่าน OTP

กรุณาระบุรหัสรักษาความปลอดภัย OTP 6 หลัก ที่ท่านได้รับทางเบอร์โทรศัพท์

โดยถูกส่งไปที่เบอร์ 0912345678

รหัสอ้างอิง AASDH

9

4

8

2

1

6

ขอ OTP

หากต้องการยืนยันตัวตนผ่านอีเมล กด

ขอรหัสจากอีเมล

ย้อนกลับ

ยืนยัน

3. ยืนยันตัวตนผ่าน OTP

- กดปุ่ม "ขอ OTP" เพื่อรับรหัสรักษาความปลอดภัย OTP 6 หลัก
- กรอก OTP ที่ได้รับ จากนั้นกดปุ่ม “ยืนยัน”

ติดตามสถานะแบบคำร้อง

ข้อมูลคำร้อง

เลขทะเบียนผู้ถือหุ้น
5588445522

ชื่อ-นามสกุล ผู้ถือหุ้น
สมศรี สุขสมร

เบอร์โทรศัพท์ผู้มอบฉันทะ
091-2345678

ชื่อ-นามสกุล ผู้รับมอบฉันทะ
องอาจ อางชาติ

เบอร์โทรศัพท์ผู้รับมอบฉันทะ
090-5554848

เลขประจำตัวประชาชน/ เลขหนังสือเดินทาง
1728855356584

อีเมลผู้มอบฉันทะ
Somsri.Suk@gmail.com

เลขประจำตัวประชาชน/ เลขหนังสือเดินทาง
1837766556840

อีเมลผู้รับมอบฉันทะ
Ongaj.O@gmail.com

สถานะ : กำลังตรวจสอบแบบคำร้อง

ย้อนกลับ

แก้ไขแบบคำร้อง

4. กดปุ่ม “แก้ไขแบบคำร้อง”

กรณีต้องการแก้ไขแบบคำร้อง ผู้ทำรายการ
สามารถทำการแก้ไขแบบคำร้องได้ดังนี้

- เปลี่ยนแปลงประเภทแบบคำร้อง
- แก้ไขข้อมูลผู้ทำรายการ
- แก้ไขข้อมูลผู้รับมอบฉันทะ
- แก้ไขเอกสารยืนยันตัวตน

ลิงก์สำหรับดาวน์โหลดคู่มือการใช้งานระบบ Inventech Connect
<https://bit.ly/3DD5jj9>



ลิงก์สำหรับรับชมวิดีโอการใช้งานระบบ Inventech Connect
<https://bit.ly/3Uo6Ajn>

